

Hot Socks 4-fach

Damensöckchen mit Zackenmuster



Hot Socks 4-fach

Damensöckchen mit Zackenmuster



Qualität:

Hot Socks 4-fach (Gründl)

75 % Schurwolle (superwash), 25 % Polyamid

100 g / 420 m

Größe: 38/39

Verbrauch: ca. 100 g Hot Socks 4 fach Samba Fb. 01

Nadelstärke: Nadelspiel 2,5 - 3,0

Muster:

glatt rechts: in Rd.: re M, in R: Hinr.: re M, Rückr.: li M

Zackenmuster: siehe Strickschrift 1 und Strickschrift 2

die 1. - 2. Rd. stets wdh.

Maschenprobe: (glatt rechts) 30 M x 40 R = 10 cm x 10 cm

Anleitung:

siehe Strickanleitung für Socken.

60 M anschlagen und gleichmäßig auf das Nadelspiel verteilen (pro Nadel 15 M). Für den Rand 4 Rd. wie folgt str.: 1 Rd. li M, 1 Rd. re M, 1 Rd. li M, 1 Rd. re M. Danach weiter im Zackenmuster nach Strickschrift 1 arbeiten, dabei den Rapport insgesamt 6 x str..

In 15 cm Gesamthöhe noch 2 Rd. wie folgt str.:

1. und 4. Nadel: glatt rechts, 2. und 3. Nadel das Zackenmuster nach Strickschrift 2 fortsetzen, dabei in der 1. Rd. am Ende der 3. Nadel 1 M zun. (= 61 M) und zunächst die M vor dem Rapport str., dann den Rapport 2 x arbeiten und dann die M nach dem Rapport str..

Danach die Ferse mit verkürzten Reihen über die M der 1. und 4. Nadel (siehe Strickanleitung Socken) str.. Weiter in Rd. arbeiten, dabei das Zackenmuster nach Strickschrift 2 über der 2. und 3. Nadel fortsetzen und die M der 1. und 4. Nadel glatt rechts str.. Bei 20 cm Fußlänge (gemessen ab Fersenmitte) die Bandspitze glatt rechts str. (siehe Strickanleitung Socken), dabei in der 1. Rd. am Ende der 3. Nadel 2 M re überzogen zus. str. (= 1 M re abh., 1 M re str., abgehobene M darüber ziehen) (= 60 M).

Abkürzungen:

Fb. = Farbe(n) • R = Reihe(n) • Rd. = Runde(n) • M = Masche(n) • wdh. = wiederholen • re = rechts • li = links • Hinr. = Hinreihe • Rückr. = Rückreihe • str. = stricken • zun. = zunehmen • U = Umschlag (Umschläge) • zus. str. = zusammen stricken • abh. = abheben

Hot Socks 4-fach

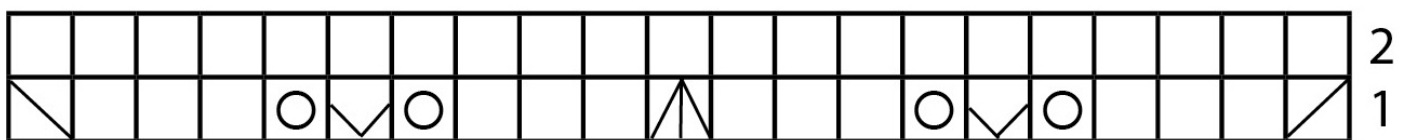
Damensöckchen mit Zackenmuster

Strickschrift 1:





┌ Rapport: 10 M ┘

Strickschrift 2:




┌ Rapport: 10 M ┘


 = 2 M re überzogen zus. str. (= 1 M re abh., 1 M re str., die abgehobene M darüber ziehen)

 = 1 U

 = 2 M re zus. str.

 = 3 M re überzogen zus. str. (= 2 M wie zum re zus. str. abh., 1 M re str., abgehobenen M darüber ziehen)

 = 1 M re verschränkt

 = 1 M re