

Voyage

Fäustlinge mit Zopf



Voyage

Fäustlinge mit Zopf



Qualität:

Voyage (Gründl)

36 % Wolle (Merino superwash), 33 % Polyamid, 31 % Polyacryl

50 g / 62 m

Größe: S/M

Verbrauch: ca. 100 g Fb. 05 (rot)

Nadelstärke:

Bund: Nadelspiel 7,0 - 8,0

Handschuh: Nadelspiel 8,0 - 9,0

1 Hilfsnadel (Zopfmusternadel)

Muster:

Bundmuster (in Runden, gerade Maschenzahl): 1 M re verschränkt, 1 M li im Wechsel str.

glatt rechts (in Runden): nur re M str.

glatt links (in Runden): nur li M str.

Zopfmuster (in Runden): nach Strickschrift arbeiten. Die 1. - 4. Rd. stets wdh.

Maschenprobe: (glatt links)

12 M x 16 Rd. = 10 cm x 10 cm

Anleitung:

rechter Fäustling:

Mit dem Nadelspiel 7,0 - 8,0 24 M (6 M pro Nadel) anschlagen, zur Rd. schließen und 9,5 cm (= 15 Rd.) im Bundmuster str.. Auf das Nadelspiel 8,0 - 9,0 wechseln und glatt links weiterarbeiten. Dabei in der 1. Rd. auf der 1. und 2. Nadel je 1 M und auf der 3. und 4. Nadel je 2 M zun. (= 30 M), gleichzeitig ab der 1. Rd. über die 3. - 8. M der 3. Nadel und die 1. - 6. M der 4. Nadel das Zopfmuster str.. In der 10. Rd. ab Beginn glatt links für die Daumenöffnung die ersten 3 M der 1. Nadel stilllegen und in der folgenden Rd. über den stillgelegten M wieder 3 M neu anschlagen. In der Höhe von 15 cm (= 24 Rd.) ab Beginn glatt links auf der 1. und 3. Nadel jeweils die 2. und 3. M und auf der 2. und 4. Nadel jeweils die beiden M vor der letzten M li zus. str. (= 26 M). Diese Abnahmen noch 1 x in der folgenden 2. Rd. und 2 x i. j. Rd. wdh. (= 14 M). Dabei die M der 1. und 2. Nadel zwischen den li zusammen gestrickten M immer re str. und nicht mehr verkreuzen. Die restlichen 14 M mit dem Arbeitsfaden zusammenziehen. Aus der Daumenöffnung zu den 3 stillgelegten M noch 6 M aufnehmen (= 9 M) und 12 Rd. glatt rechts str., dann die M mit dem Arbeitsfaden zusammenziehen.

linker Fäustling:

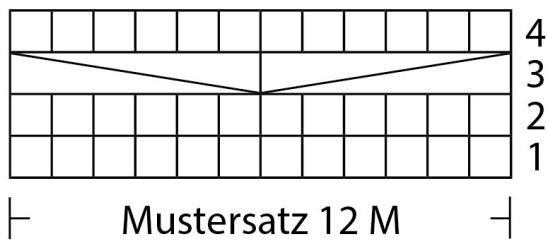
Wie den rechten Fäustling arbeiten, jedoch für die Daumenöffnung die letzten 3 M der 2. Nadel stilllegen.

Abkürzungen:

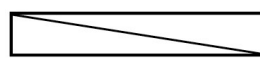
Fb. = Farbe • M = Masche(n) • Rd. = Runde(n) • re = rechts • li = links • zus. str. = zusammenstricken • wdh. = wiederholen • str. = stricken • zun. = zunehmen • i. j. = in jeder


Voyage

Fäustlinge mit Zopf



□ = 1 M re

 = 6 M nach li verkreuzen (= 3 M auf eine Hilfsnadel vor die Arbeit legen, 3 M re str., dann die M der Hilfsnadel re str.)

 = 6 M nach re verkreuzen (= 3 M auf eine Hilfsnadel hinter die Arbeit legen, 3 M re str., dann die M der Hilfsnadel re str.)